LISTA DE OBJETOS PESSOAIS | 2025
7º ano | Fundamental II

Família,

bem-vinda ao ano letivo de 2025 na Escola Saci! Apresentamos a seguir a lista de materiais escolares para a turma do 7º ano do Ensino Fundamental.

MATERIAL QUE NÃO PRECISA SER IDENTIFICADO:

- Escolher 1 (um) livro de literatura para compor a biblioteca de sala. Solicitamos aos responsáveis que estejam atentos quanto a classificação indicativa. Caso seja necessária orientação quanto à escolha do título, entrar em contato com a coordenação da escola. É fundamental que seu (sua) filho (a) participe desta escolha e traga para a escola um livro que faça parte do seu repertório cultural e que tenha significado para ele (a) ou para alguém da família.

MATERIAL QUE PRECISA SER IDENTIFICADO:

- Material Geekie One a ser adquirido conforme instruções de compra anexas.
- 08 cadernos para as disciplinas de Português, Redação, Matemática, Geografia, História, Ciências, Inglês e Espanhol. Ou um caderno único (se aluno e família se organizarem melhor dessa forma). Não orientamos o uso de fichário.
- **Desenho Geométrico:** 01 caderno de desenho (80 folhas), 01 jogo de esquadros, 01 compasso, 01 transferidor.
- **Artes:** 1 bloco de papel canson A4; 1 caixa de lápis de cor com 24 cores; 1 lápis 6B.
- **Inglês:** informado pela agenda digital (p/ estudantes do Fundamental II em 2024) ou posteriormente, de acordo com nivelamento (estudantes novatos).
- Manter ao longo do ano, um estojo com: cola, régua, tesoura, 2 lápis, 1 borracha, canetas (azul, preta e vermelha), apontador e marcador de texto.
- 01 garrafinha squeeze.

SUGESTÕES DE MATERIAL DE APOIO (AQUISIÇÃO NÃO OBRIGATÓRIA):

- **GRAMÁTICA:** Teoria e Atividade Autoras: Maria Aparecida Paschoalim e Neuza Terezinha Spadoto. Editora: FTD, 2ª edição, 2021. ISBN: 9786557423363.

- **MINIDICIONÁRIO DA LÍNGUA PORTUGUESA** Houaiss, Ed. Moderna. Silveira Bueno, Ed. FTD. Aurélio, Ed. Positivo.

- **DICIONÁRIO DIGITAL:**
  - Priberiam: https://dicionario.priberam.org/ (gratuito, on-line).
  - Michaelis – moderno dicionário da língua portuguesa: https://michaelis.uol.com.br/ (gratuito, on-line).
  - Dicionário Houaiss da Língua Portuguesa: versão paga disponível em aplicativo.

OBSERVAÇÕES FINAIS:

- Uniforme, cadernos, pastas, estojos, garrafinha e lancheira **devem ser marcados com o nome do (a) estudante e turma.**
- Favor evitar a mochila de rodinha, para segurança e melhor organização na sala de aula.
- O lanche deve estar de acordo com as orientações nutricionais da escola. Para solicitar lanche na cantina, entrar emcontato com Marisa: (32) 98438-1130.
- A lista de materiais para quem faz o Programa Bilíngue será entregue separadamente.

INÍCIO DAS AULAS: 03 DE FEVEREIRO DE 2025.

Geekie One

CONEXÕES ÚNICAS

TUTORIAL PARA FAMÍLIAS

Passo a passo de como **adquirir o seu Geekie One.**

Acesse loja.geekie.com.br e insira a chave de compras UQXNUMD9 para efetuar a compra

PagamenÏos realizados aÏé **31/01/2025** poderão ser parcelados em aÏé **10x sem juros** no carÏão de crédiÏo. Você Ïambém pode pagar à visÏa aÏravés do boleÏo bancário.

A partir de fevereiro, o número de parcelas será reduzido progressivamente aÏé o mês de ouÏubro, quando ficará em 1(uma) vez sem juros.

jan/25	fev/25	mar/25	abr/25	mai/25	jun/25	jul/25	ago/25	set/25	out/25
10x	9x	8x	7x	6x	5x	4x	3x	2x	1x

>>Após a compra, a Geekie enviará um *e-mail* com a noÏa fiscal e o **código de ativação** do maÏerial digiÏal.

Geekie one

1

Acesse: hĨĨp://**loja.geekie.com.br**

Clique em:
“Acessar como família”

2

Insira a **chave de compras fornecido pela escola** e clique em **"Validar".**

Chave de Compra SACI:
UQXNUMD9

3

Confira se o nome e o endereço da escola esÎão correÎos. Se você já se cadasÎrou anÎes, clique em **“Já possuo login”**. Se não, clique em **“Cadastre-se”**.

IMPORTANTE! Caso você já tenha realizado seu cadastro no ano de 2025, siga as orientações deste LINK

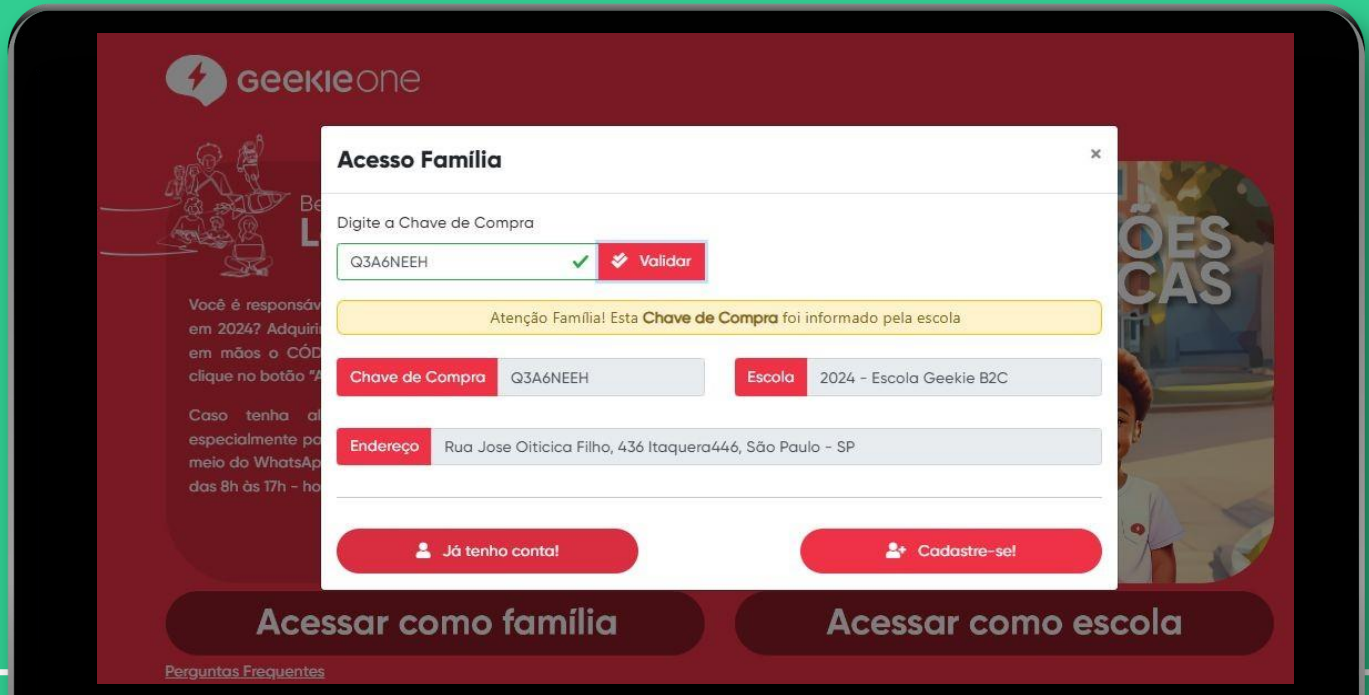

3

Preencha o **Nome do(a) estudante, Ano escolar** que ele(a) vai cursar em 2025 e o **Parentesco** de quem esÎá comprando. Você pode adicionar mais esÎudanÎes clicando em **"Adicionar outro Aluno".** Depois clique em **"Continuar":**

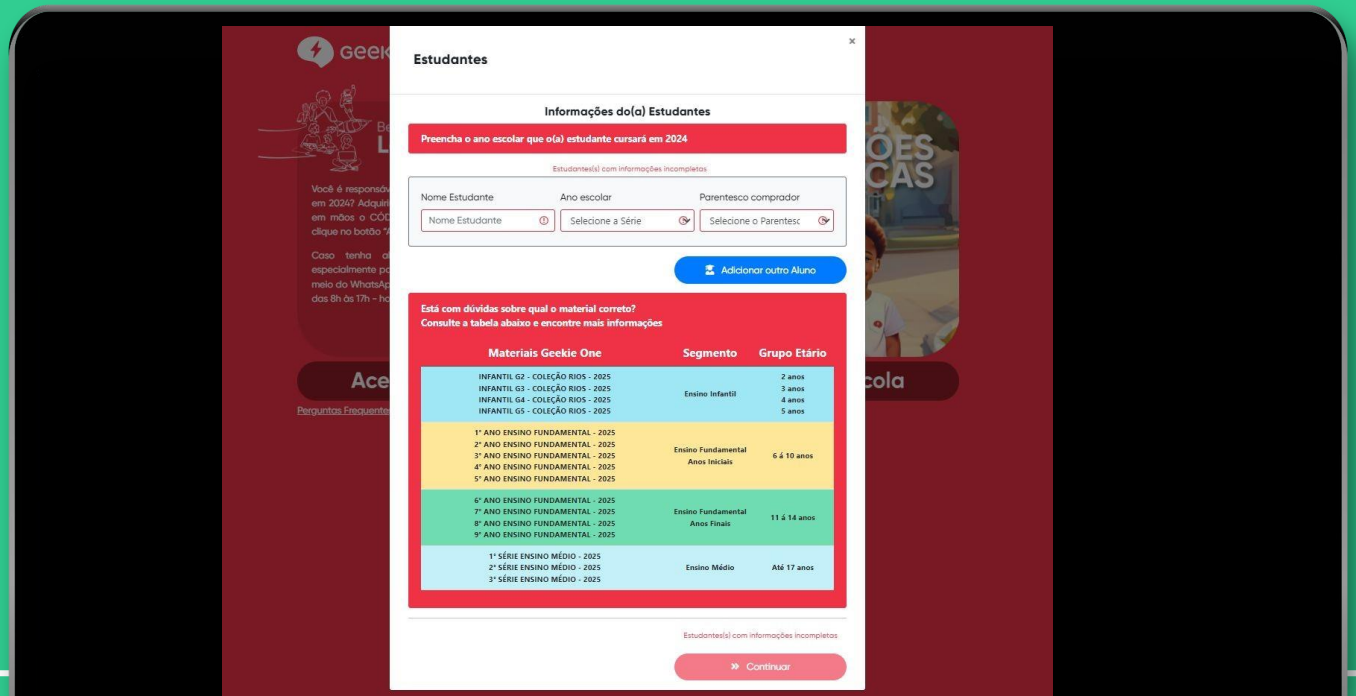

3

Confirme se o MaÎerial selecionado é o mesmo para a série. Caso não seja clique em "**CANCELAR**". Se o maÎerial esÎá de acordo com a série selecionada clique em "**OK**"

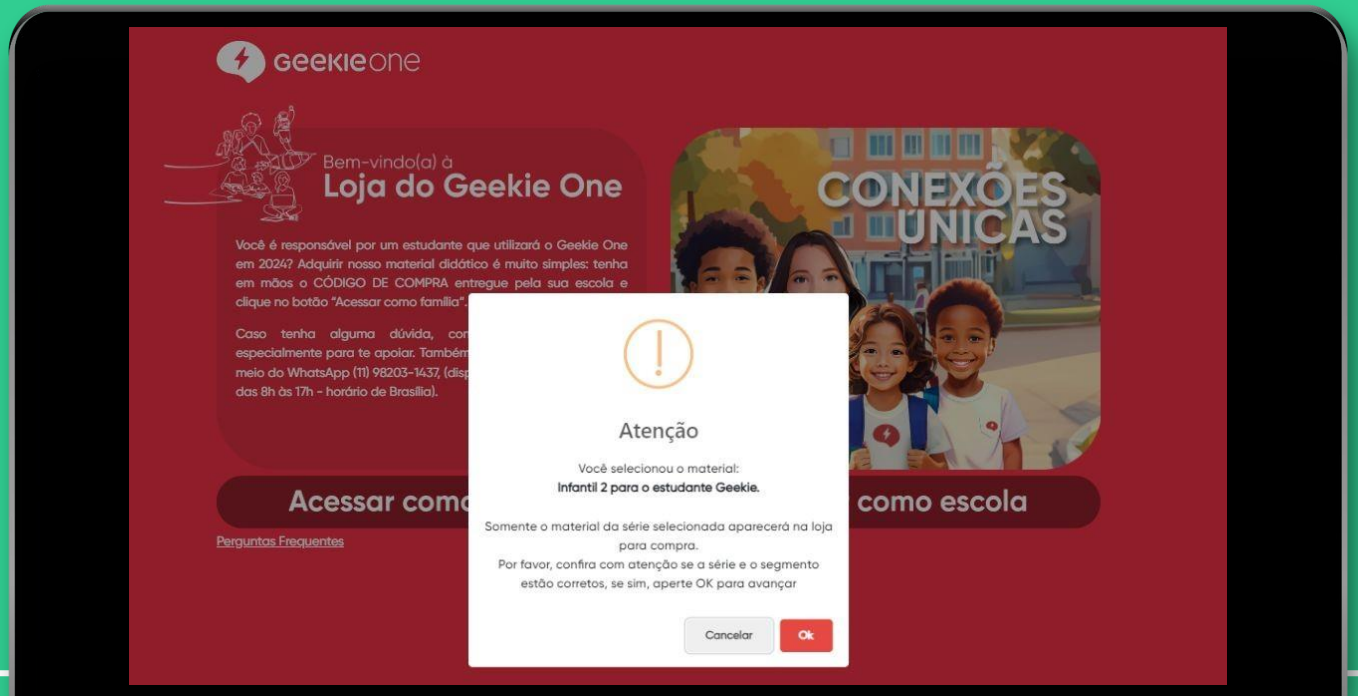

4

Informe **seus dados pessoais** e finalize o cadasÎro clicando em **“Finalizar”.**

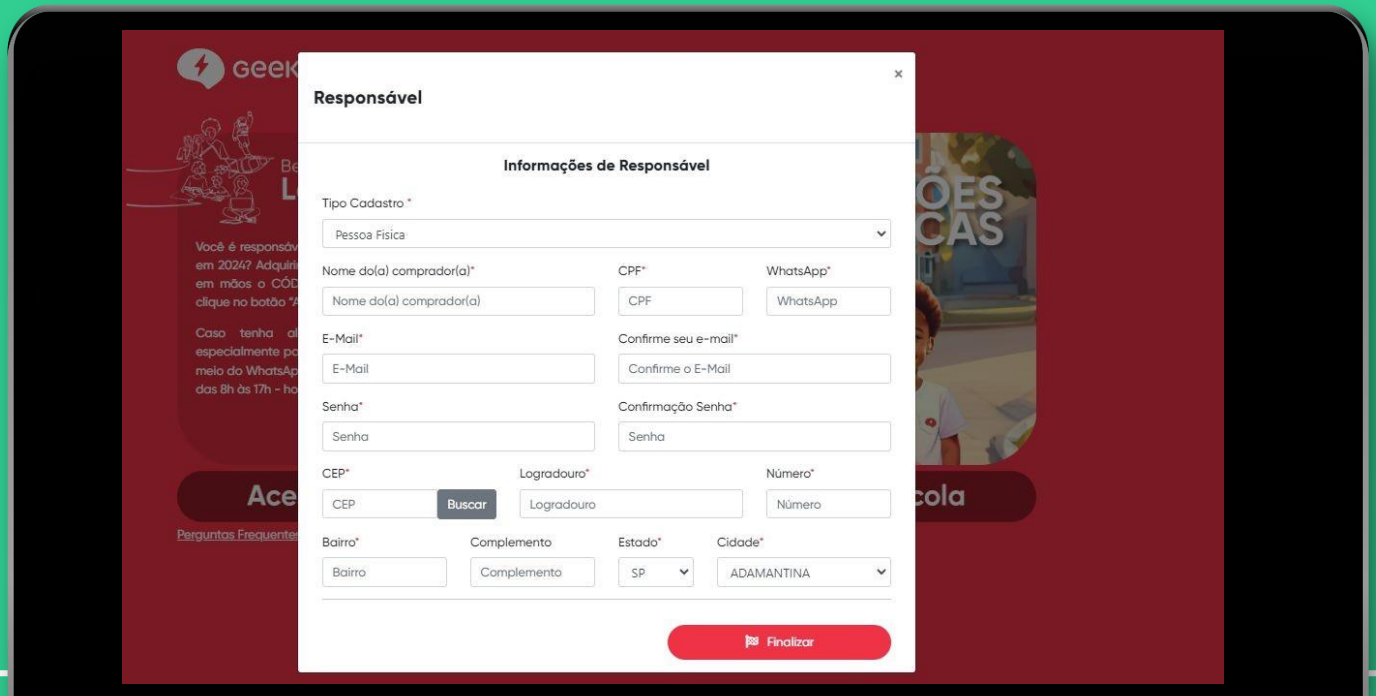

5

Clique no **ícone de carrinho** do maĨerial **referente a série/ano** do(a) esĨudanĨe em 2025.

Você poderá adicionar outro material, clicando em "Adicionar outro estudante"

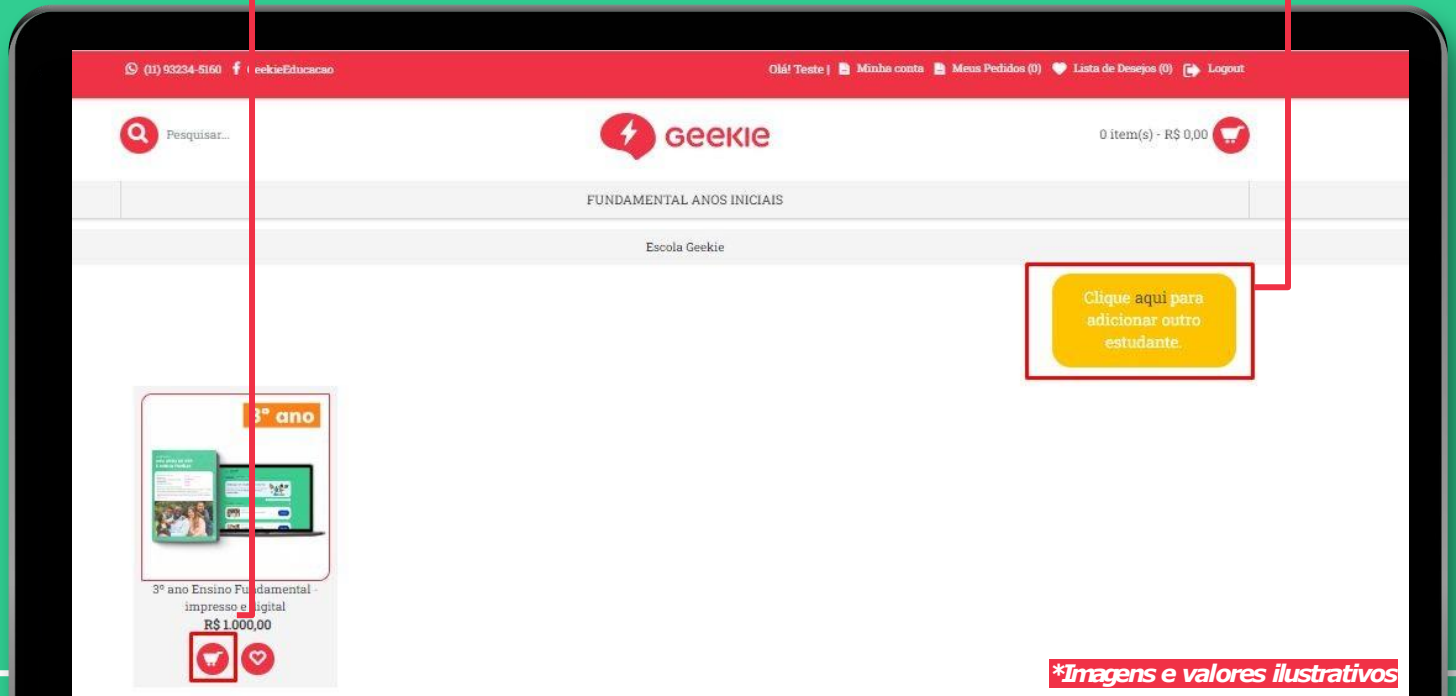

*Imagens e valores ilustrativos

6

Informe a **quantidade**. CerÎifique-se que esse é o maÎerial desejado. Clique em **"Continuar"**:

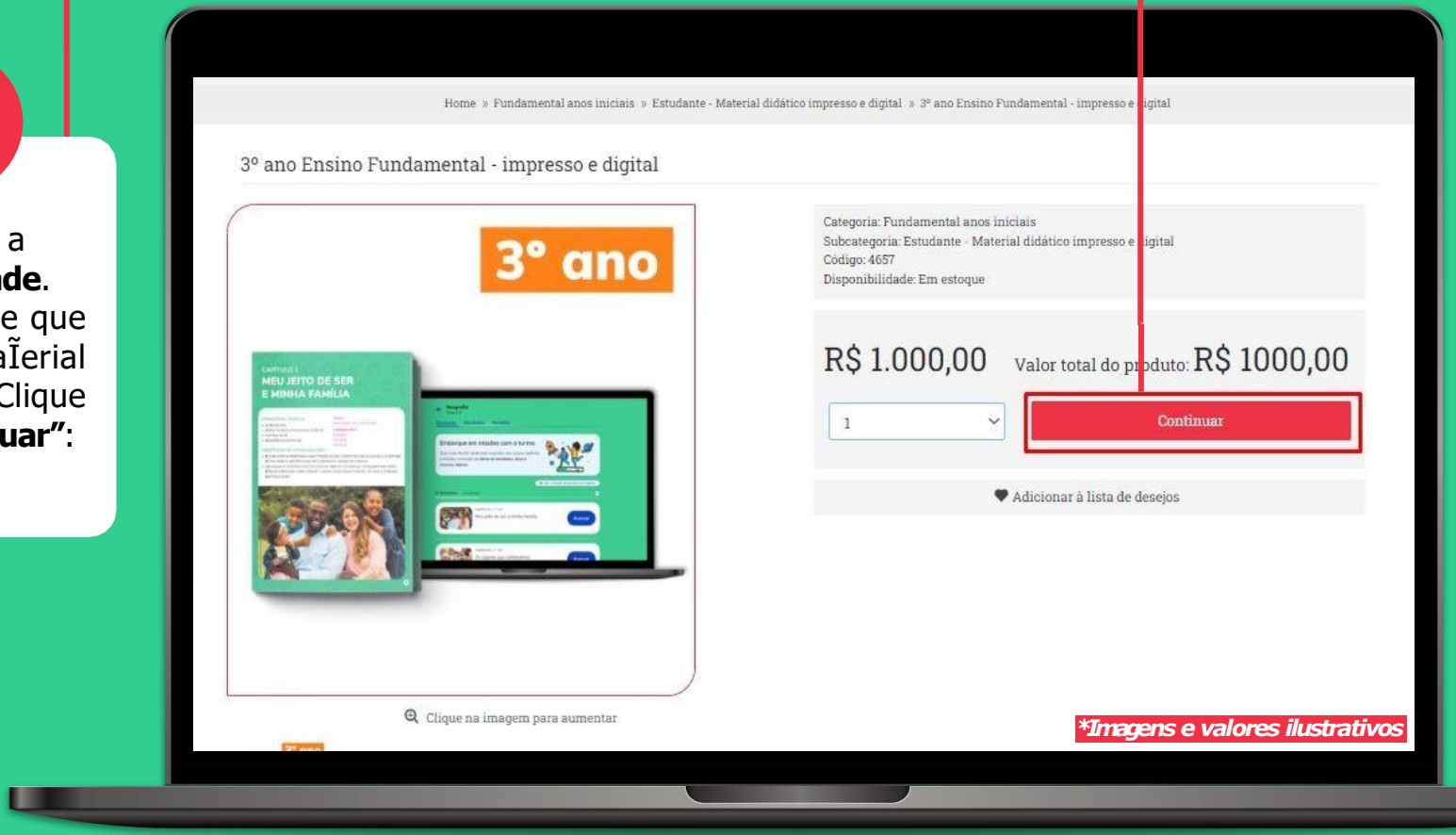

7

Confira as informações de compra e clique em **“Ir para pagamento”** ou em **“Adicionar outro material”** para adicionar ouÎros iÎens.

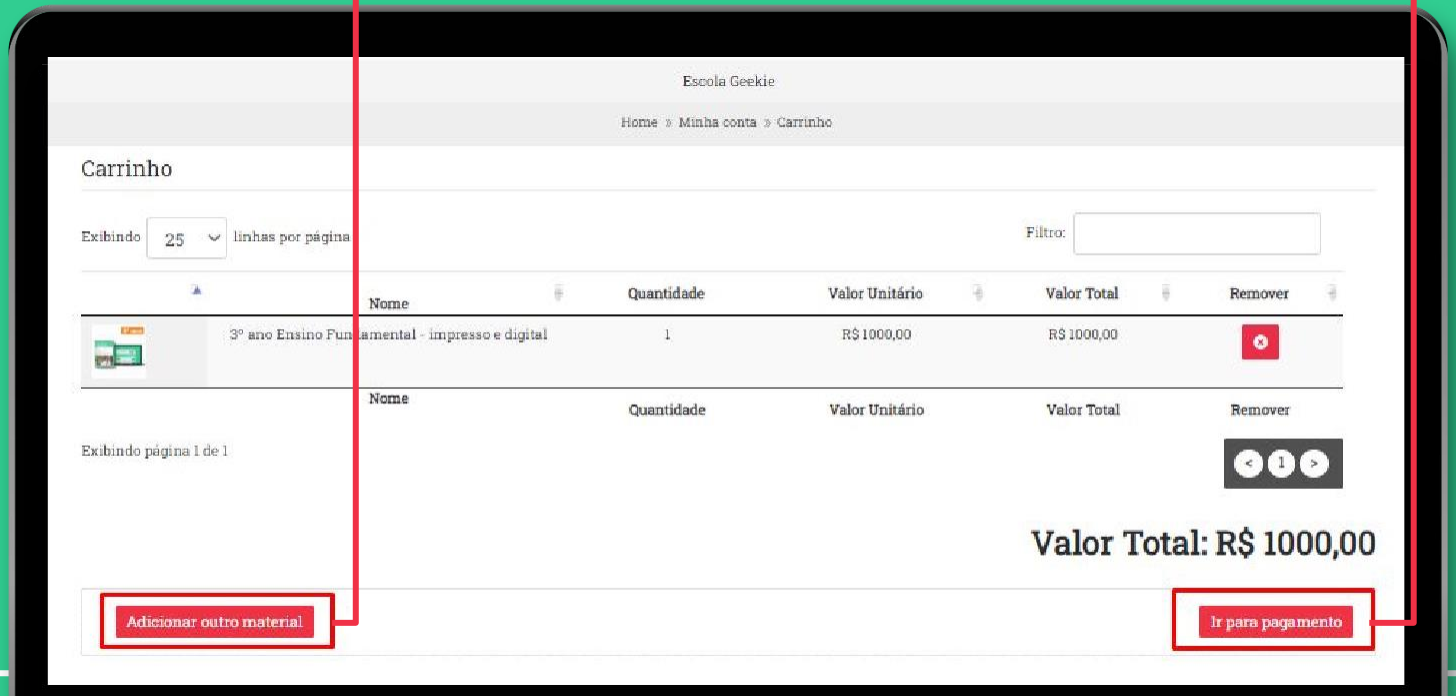

8

Selecione o **método de pagamento**, confira ĩodos os dados da compra e clique em **“Finalizar pedido”**.

O endereço de entrega (em caso de material impresso) sempre será o da escola, que será responsável pela distribuição dos kits.

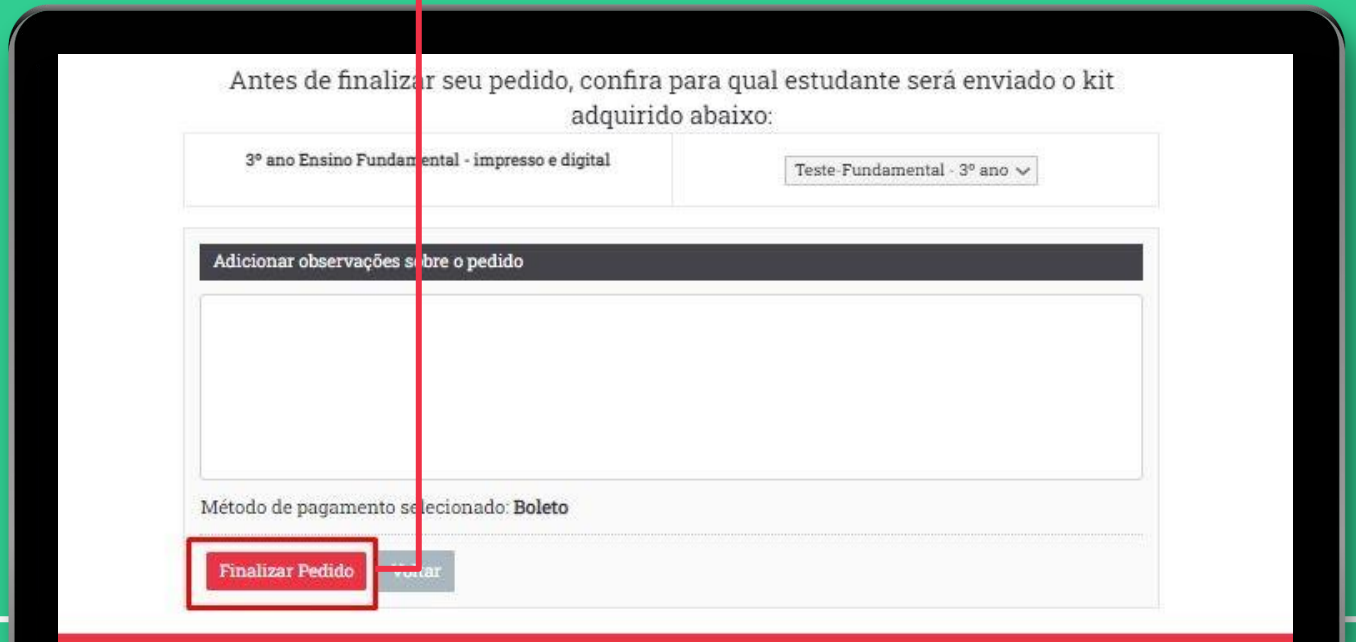

9

Confirme a **forma de pagamento**, clicando em **“Sim”** anÎes de finalizar seu pedido. Caso a forma de pagamenÎo esÎeja errada, clique em **“Não, corrigir forma de pagamento”**:

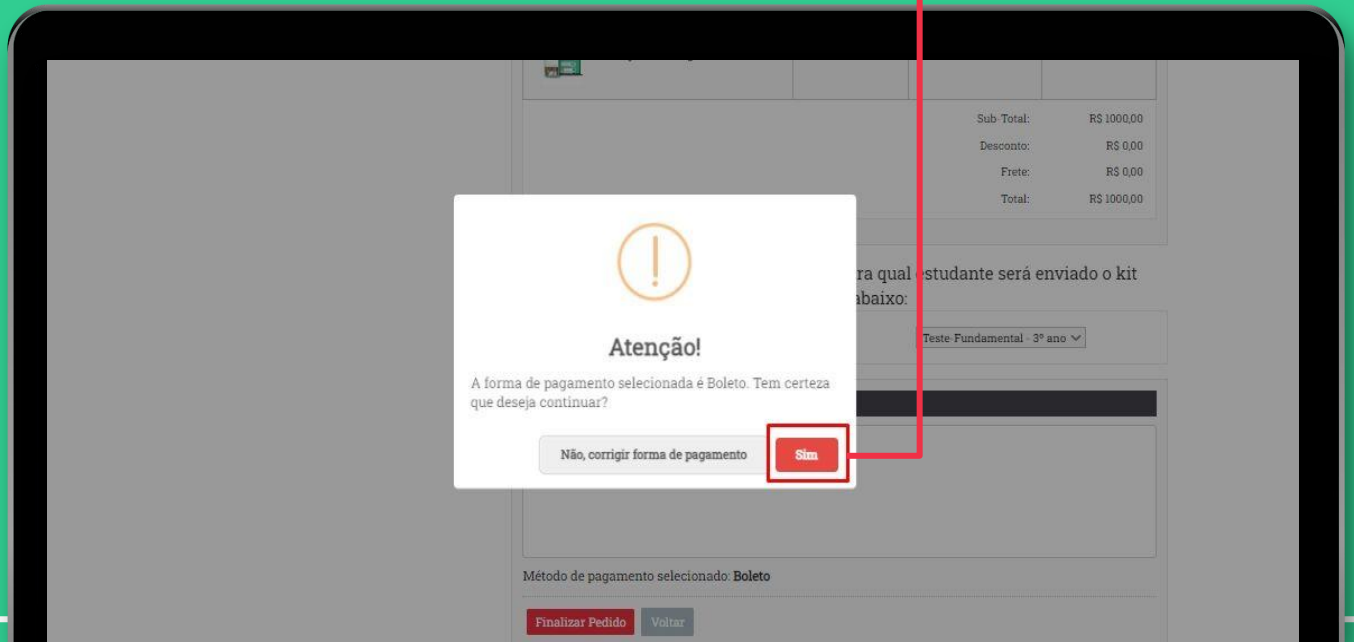

Clicando no canÎo superior direiÎo você pode acessar a aba **“Minha conta”**, onde é possível consulÎar e alÎerar **Informações Cadastrais** e **Mudar senha**

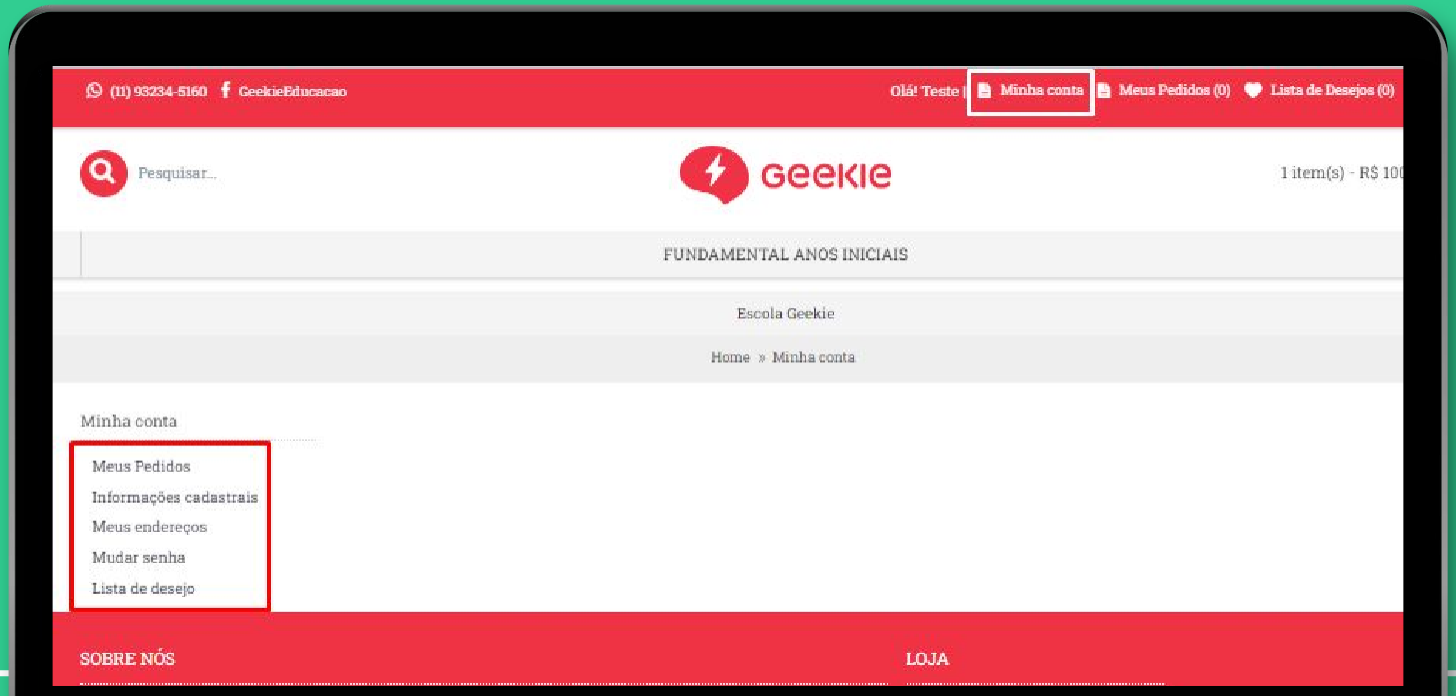

Ao lado de **"Minha conta"** há Ïambém a aba "**Meus pedidos"**, onde você pode acompanhar os principais dados da(s) compra(s) realizada(s), clicando em **"Pesquisar"**:

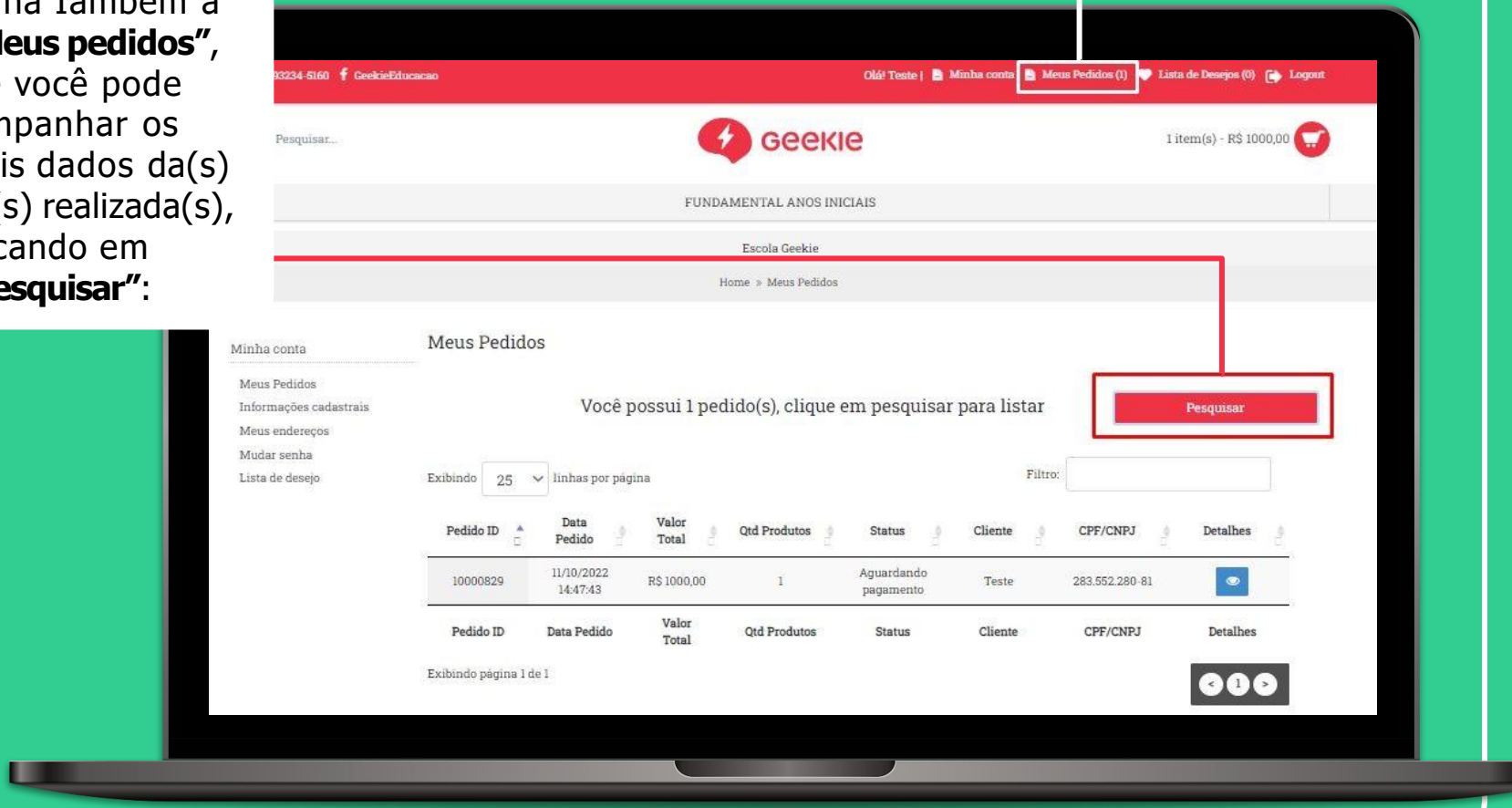

Caso deseja visualizar Ĩodas as informações referenĨe a um pedido, você pode clicar no **ícone de olho** da coluna **Detalhes** do pedido desejado:

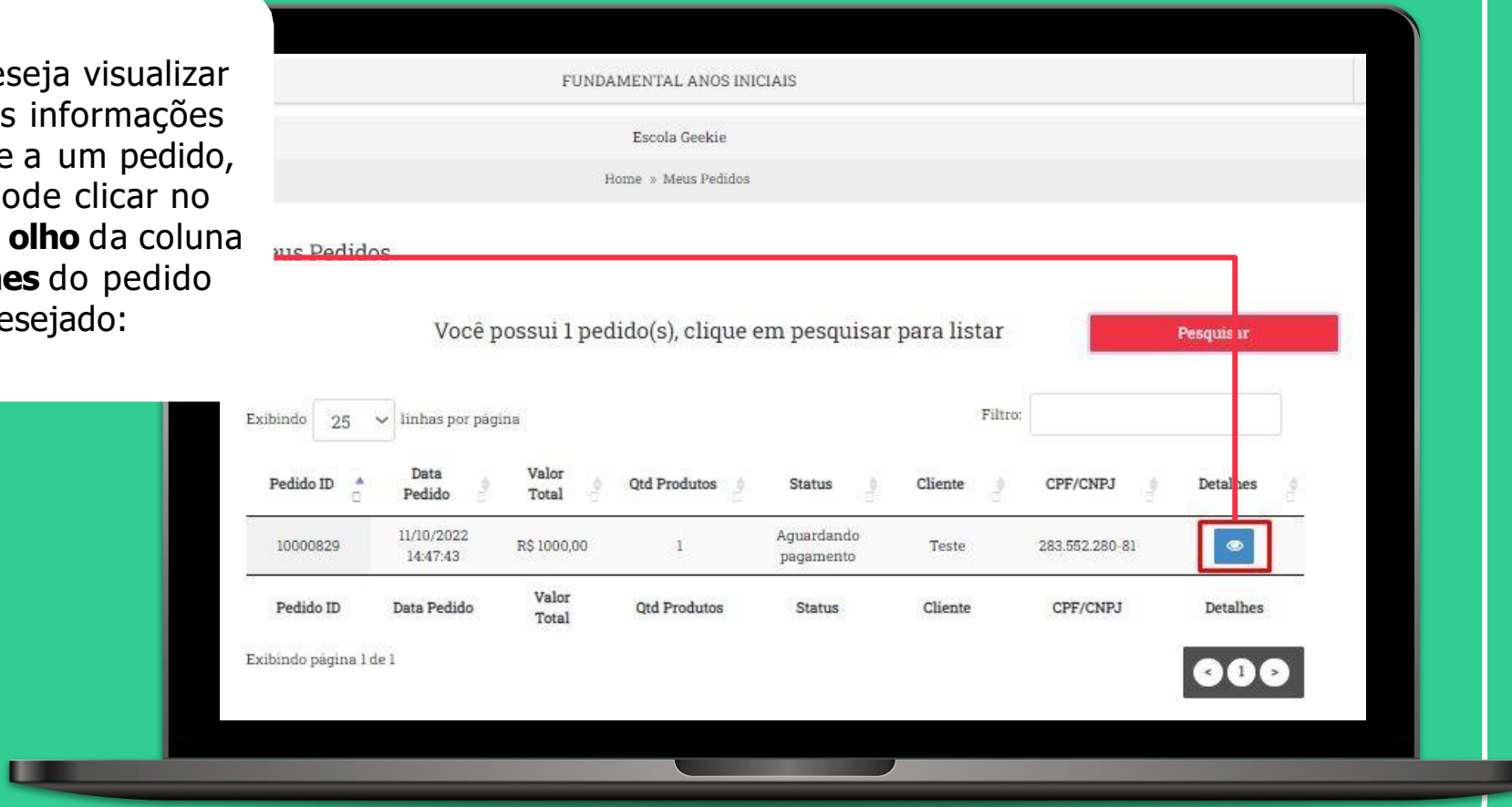

Nos **Detalhes** do pedido, você poderá visualizar e fazer o download da **Nota Fiscal** e do **boleto** (caso haja), além do(s) **produto(s) adquirido(s)** e o hisÏórico de **status** referenÏes ao pedido:

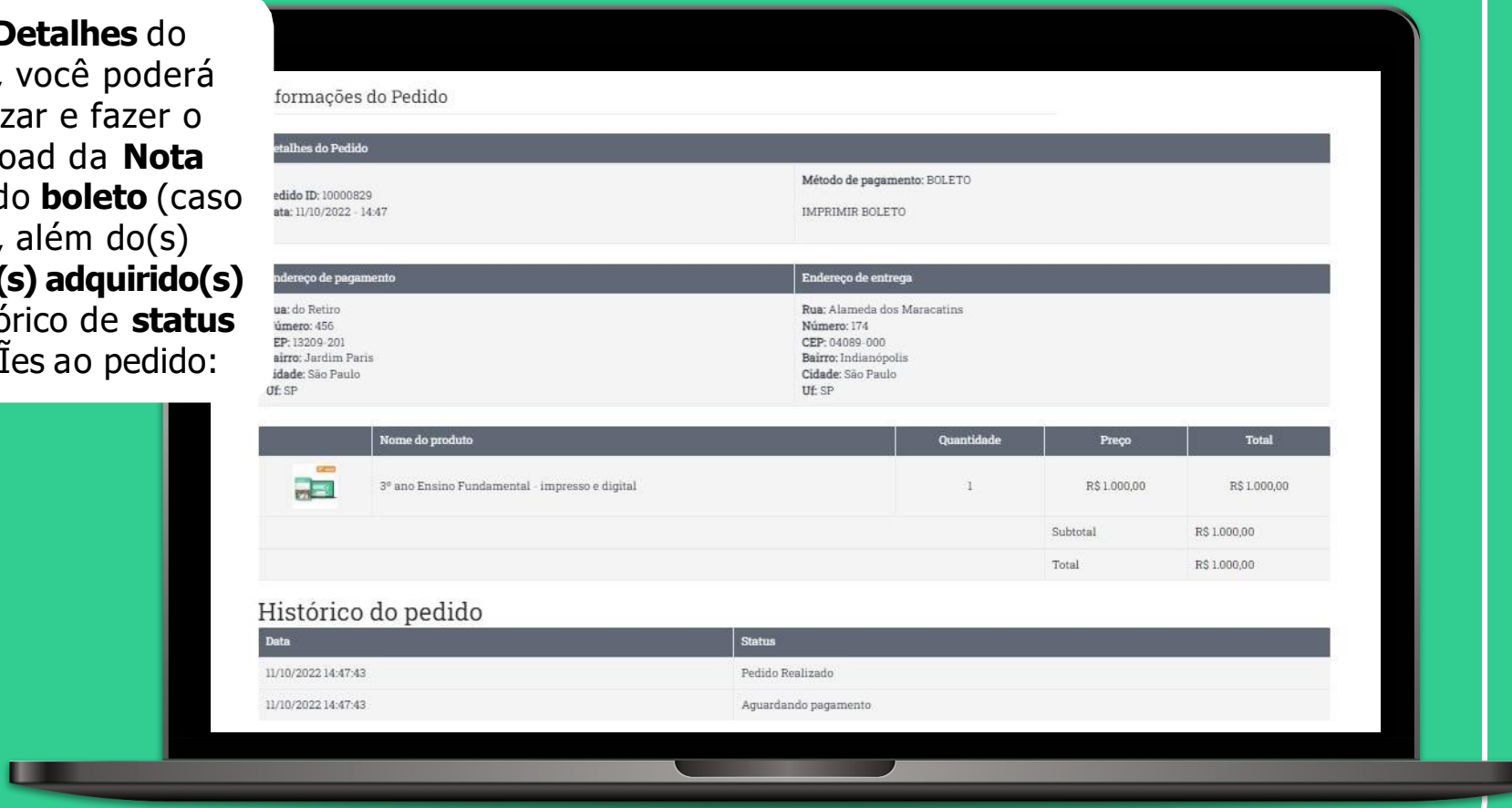

Após a confirmação de pagamenÎo, você receberá um e-mail com o código de aÎivação do maÎerial digiÎal.

IMPORTANTE!
Para pagamentos em boleto, o reconhecimento da confirmação pode demorar até 3 dias úteis.

geekieone

Olá, Luisa!

A evolução do material didático de **2025** do(a) **Colégio Geekie** chegou! Para **Valentina Pergolizzi** acessar a nova era da educação, siga as orientações a seguir:

Importante: se o(a) estudante for **menor de 12 anos**, é necessário que um(a) **responsável** faça a ativação do material.

1. Acesse o Geekie One
   - Computador: no navegador acesse www.geekie.one
   - Celular e iPad: acesse a loja e instale o app Geekie One
2. Insira o código abaixo no campo de ativação e siga as instruções

Código do material:

V39N4L4

Caso precise de apoio ou tenha qualquer dúvida, acesse nossa central de ajuda

Com carinho,

Equipe Geekie

Para retirar seu material impresso, você deve aguardar orientações da escola, ela quem será responsável por receber e distribuir os kits para os estudantes.

Assim que a escola informar que os livros estão disponíveis para retirada, recomendamos que você leve a Nota Fiscal do pedido para comprovar sua compra

Em caso de dúvidas, enĨre em conĨaĨo aĨravés do WhaĨsapp **(11) 98203-1437** ou Ĩelefone **(11) 2532-4816.**

ATENDIMENTO E SUPORTE

WhatsApp

Telefone

De segunda a sexta, das 08h às 17h (Horário de Brasília).

Acesse o site
e adquira já o
seu Geekie One.

loja.geekie.com.br